

税理士パソコン活用実践講座
パソコンによる
デ - タ処理の見方・作り方

第 7 回
H P から税務署住所録を作成
税理士
田中一志

田中一志

「住所録作成」

ホ-ムペ-ジはhtml（Hyper Text Markup Language）の略です。文書間で関連する情報をお互いに結び付け（リンク）、相互に参照できるようにした機能）形式で作成されていますので、そのままでは宛名ソフトにデータを移行できません。それでは東京国税局のHPで所轄地一覧をクリックします。

[illegible]

郵便番号	市	郵便局
100-0011	千代田区丸の内1丁目1番15号	03-3281-0011
100-0064	千代田区神田錦町3丁目2番地	03-3281-0064
101-0051	中央区日本橋堀留町2丁目6番9号	03-3281-0051
104-0057	中央区新富2丁目4番1号	03-3281-0057
104-0041	港区芝5丁目5番1号	03-3281-0041
160-0033	新宿区西丸の内2番地	03-3281-0033
106-0033	港区西新富3丁目3番5号	03-3281-0033

東京都

郵便番号
〒100-0011

住所
千代田区丸の内1丁目1番15号

郵便局
千代田郵便局

郵便番号
〒100-0064

住所
千代田区神田錦町3丁目2番地

郵便局
千代田郵便局

郵便番号
〒101-0051

住所
中央区日本橋堀留町2丁目6番9号

郵便局
千代田郵便局

郵便番号
〒104-0057

住所
中央区新富2丁目4番1号

郵便局
千代田郵便局

郵便番号
〒104-0041

住所
港区芝5丁目5番1号

郵便局
千代田郵便局

郵便番号
〒160-0033

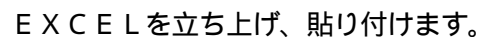
住所
新宿区西丸の内2番地

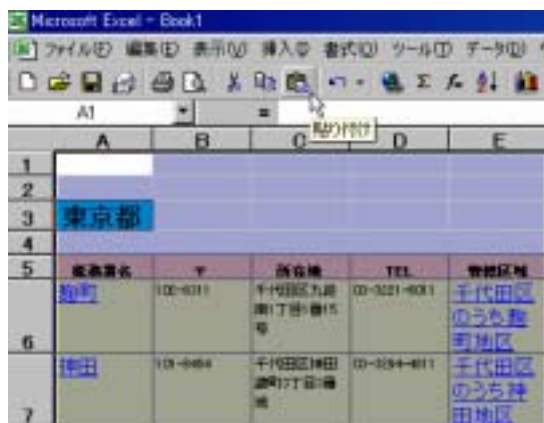
郵便局
千代田郵便局

郵便番号
〒106-0033

住所
港区西新富3丁目3番5号

郵便局
千代田郵便局





	A	B	C	D	E
1					
2					
3	東京都				
4					
5	敬称	〒	所在地	TEL	管轄区域
6	敬称	100-0011	〒100-0011 東京都千代田区千代田	03-3211-0011	千代田区千代田
7	敬称	100-0011	〒100-0011 東京都千代田区千代田	03-3211-0011	千代田区千代田



6 列目に敬称を「税務署御中」とするために、文字入力し、下の行にも複写します。

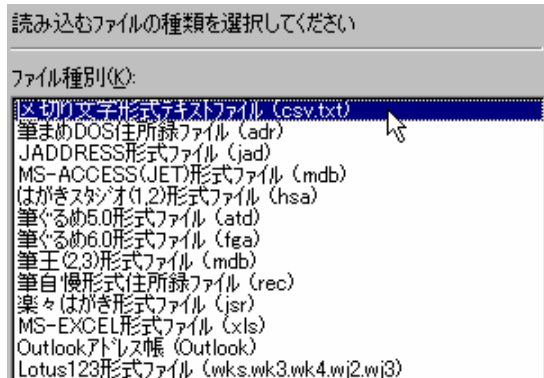


敬称	〒	所在地	TEL	管轄区域
敬称	100-0011	〒100-0011 東京都千代田区千代田	03-3211-0011	千代田区千代田

区切り文字の c s v 形式で保存します。




宛名ソフトに読み込みます。



割付項目は自動割付にします。氏名の下の方の「敬称」に先ほど列の追加をした「税務署御中」が「フィールド 06」なので、割付けます。「読み込みと同時に郵便番号自動変換を行う」の返り点をはずし、敬称データは「データそのものを取り込む」を選択します。

自動割付は読み込んでみて、表示が違ってみたら、やり直すことを繰り返せば、意外に簡単に思い通りの割付が出来ます。



このように、HP のデータを表計算に読み込んで、データ加工を行い、ソフト間でのデータ交換が可能な CSV 形式で次の専用ソフト

に受け渡して、利用すると業務に有効な方法が際限なく、広がります。